



*Autorità di Ambito Territoriale Ottimale
"Calore Irpino"*

*Rendiconto della gestione
Anno 2012*



Fiume Calore - Benevento – in prossimità del "Ponte Varvitelli".



AUTORITÀ DI AMBITO TERRITORIALE CALORE IRPINO

VERBALE DI DELIBERAZIONE DEL COMMISSARIO STRAORDINARIO

Deliberazione n. 23

Processo verbale della seduta del giorno 19 aprile 2013

Oggetto: Approvazione Rendiconto di Gestione 2012.

L'anno duemilatredici il giorno 19 del mese di aprile alle ore 11.00 presso la sede dell'Autorità di Ambito Calore Irpino, Casa della Cultura V. Hugo, il Commissario Straordinario prof. Giovanni Colucci, nominato con Decreto del Presidente della Regione Campania n° 12 del 21.01.2013 ai sensi della Delibera di Giunta Regionale n° 813 del 27.12.2012 per la gestione provvisoria di liquidazione dell'Ente

EMANA

Con i poteri dell'Assemblea dei Sindaci, il seguente provvedimento

Verbalizza il Segretario della seduta Dott.ssa Elisabetta Pallante

IL COMMISSARIO STRAORDINARIO

- ESAMINATA la proposta avanzata dal Direttore Generale avente ad oggetto: *Relazione illustrativa ex - art. 151, comma 6, d.lgs. n. 267/2000 e approvazione schema rendiconto di gestione 2012;*
- PREMESSO che l'Ente d'Ambito è stato costituito in applicazione della Legge regionale della Campania 97, n. 14, per l'attuazione del Servizio idrico integrato istituito dalla legge 5 gennaio 1994, n. 36, - sostituita dal Decreto legislativo 06, n. 152, - per il governo dell'Ambito Territoriale Ottimale n.1;
- l'art. 2, comma 186 bis, della legge 23 dicembre 2009 n. 191, introdotto dall'art.1 comma 1 quinquies, della legge 26 marzo 2010 n. 42 ha disposto *la soppressione delle Autorità di Ambito territoriale di cui agli articoli 148 e 201 del Decreto Legislativo 3 aprile 2006 n. 152 con decorrenza dal 31 marzo 2011;*
- con decreto legge 29 dicembre 2011 n. 116 , convertito dalla legge 24 febbraio 2012 n. 14 detto termine, - già prorogato al 31 dicembre 2011 dall'art. 1, commi 1 e 2 del decreto legge 29 dicembre 2010, n. 225, convertito con modificazioni dalla legge 76 febbraio 2011, n. 10 e dal DPCM 25 febbraio 2011, pubblicato sulla G.U. del 31 marzo 2011, è stato prorogato al 31 dicembre 2012.*
- l'art. 1, comma 1- quinquies della legge 42/2010 prevede che *"le Regioni attribuiscono con legge le funzioni già esercitate dalle Autorità nel rispetto dei principi di sussidiarietà, differenziazione e adeguatezza"*
- in attuazione della deliberazione della Giunta Regionale della Campania, n.813 del 27 dicembre 2012, nelle more della emanazione di apposita normativa regionale, con DPGRC n. 12 del 21.1.2013 è stato nominato Commissario Straordinario incaricato dell'ordinaria amministrazione nonché delle procedure di liquidazione del Consorzio obbligatorio istituito con L.R. 14/97 per l'Ambito ottimale 1.
- DATO ATTO che necessita attivare tutte le procedure atte ad assicurare la continuità amministrativa degli Uffici e dei Servizi dell'ATO fino al termine della durata dell'incarico commissariale;
- il Commissario straordinario dovrà svolgere le proprie funzioni di ordinaria amministrazione e liquidazione avvalendosi del personale dipendente in servizio presso la medesima struttura;
- PREMESSO che occorre procedere all'approvazione dello schema del rendiconto di gestione 2012;
- VISTO che ai sensi dell'art. 151 comma 6, del d.lgs. n. 267/2000, al Conto Consuntivo è allegata una relazione dell'organo esecutivo che esprime le valutazioni di efficacia dell'azione condotta sulla base dei risultati conseguiti in rapporto ai programmi ed ai costi sostenuti;
- VISTO il conto del Tesoriere presentato dalla Banca della Campania;
- CONSIDERATO che il rendiconto di gestione 2012 è stato predisposto ai sensi dell'art. 227 del D.Lgs. 267/2000, che prevede la redazione del Conto del Bilancio, del Conto Economico e del Conto del Patrimonio;
- VISTO il conto dell'esercizio finanziario 2012, reso dal Tesoriere Banca della Campania – Avellino, nelle risultanze finali così definite:
- | | |
|-----------------------------------|----------------|
| <i>Riscossioni</i> | € 748.255,28 |
| <i>Pagamenti</i> | € 749.753,01 |
| <i>Fondo di cassa al 31/12/12</i> | € 1.165.099,04 |
- VISTO che, ai sensi dell'art. 228 del D.Lgs. 267/2000 e con le modalità procedurali previste dal vigente regolamento di Contabilità, è stato effettuato il riaccertamento dei residui attivi e passivi;

- VISTO la determinazione n. 44 del 06/03/2013 del Responsabile del Servizio Economico Finanziario con la quale il suddetto riaccertamento è stato formalizzato mediante redazione degli elenchi dei residui eliminati e di quelli da riportare;
- VISTO altresì che i residui attivi e passivi eliminati provenienti dagli esercizi 2011 e precedenti ammontano rispettivamente ad € 3.227,81 e ad € 25.496,64 e che sono stati revisionati con riferimento al solo esercizio 2012 gli accertamenti di competenza per € 4.722,00 e gli impegni per € 4.528,36;
- VERIFICATO che, per effetto dei dati riportati, risulta dal conto del Bilancio un avanzo di amministrazione di € 1.366.290,23 costituito da fondi non vincolati liberamente utilizzabili;
- CONSIDERATO che ai sensi degli artt. 229 e 230 del D.Lgs. 267/2000 si è proceduto alla redazione del conto economico e del conto patrimoniale dell'Ente, dai quali emergono le seguenti risultanze finali:
- | | |
|---------------------------------|----------------|
| Risultato economico d'esercizio | € 223.207,49 |
| Patrimonio netto | € 1.435.137,06 |
- Tutto quanto sopra premesso
- VISTA la relazione dell'organo di revisione sulla proposta di deliberazione del Commissario Straordinario sul rendiconto per l'esercizio finanziario 2012, acquisita al prot. n. 1960 del 11/04/2013;

DELIBERA

- 1) la premessa costituisce parte integrante e sostanziale del presente atto, per cui si intende qui integralmente riportata e trascritta;
- 2) approvare lo schema del rendiconto di gestione 2012, costituito dal conto del bilancio, dal conto economico e dal conto del patrimonio, le cui risultanze finali sono riportate negli allegati schemi che costituiscono parte integrante e sostanziale del presente provvedimento;
- 3) di dare atto che la relazione di cui all'art. 151 co. 6 del D.lgs. 267/2000 è parte integrante della presente deliberazione, come da allegato;

**Il Responsabile del Servizio in ordine alla regolarità tecnica (art.49 del Tuel/dlgs 267/2000)
è di parere:**

FAVOREVOLE _____

Avellino, li _____

IL DIRIGENTE

IL DIRETTORE GENERALE
Dott. Carlo Tedeschi

**Il Responsabile della ragioneria in ordine alla regolarità contabile (art.49 del Tuel/dlgs
267/2000) è di parere:**

FAVOREVOLE _____

Avellino, li 19 APR 2013

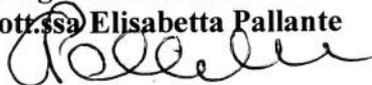
IL DIRIGENTE
Il Funzionario Responsabile del Servizio
Economico Finanziario
Dott. Giuseppe Giannetti

**ATTESTAZIONE DI COPERTURA FINANZIARIA ai sensi del 4° comma dell'art. 151 del
Tuel/dlgs Legge 267/2000**

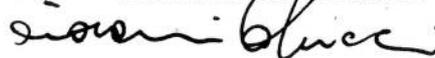
- impegno _____
- intervento _____

**IL RESPONSABILE DEL
SETTORE ECONOMICO-FINANZIARIO
Dott. Giuseppe Giannetti**

Il segretario della seduta
Dot.ssa Elisabetta Pallante



Il Commissario Straordinario
Prof. Giovanni Colucci



RELAZIONE DI PUBBLICAZIONE

Il presente processo verbale è stato affisso all'Albo Pretorio il
e vi rimarrà per 15 (quindici) giorni successivi fino al

23 APR 2013

8 MAG 2013

IL RESPONSABILE DELL'AFFISSIONE

IL SEGRETARIO

Dichiaro di aver tenuto affisso all'Albo Pretorio il presente processo verbale per il periodo
su indicato.

Avellino _____

Il Responsabile dell'affissione



Conto del Bilancio
Anno 2012
Entrate



ENTE D'AMBITO "CALORE IRPINO"

CONTO DEL BILANCIO

ESERCIZIO 2012

Parte I - Entrata

ENTE D'AMBITO "CALORE IRPINO"

CONTO DEL BILANCIO ESERCIZIO 2012 - Parte I - Entrata

Descrizione <i>(con i dati della classificazione: Codice - Risorsa - Capitolo)</i>	Residui conservati e Stanziamenti definitivi di bilancio		N. di riferimento allo svolgimento	Conto del Tesoriere		Determinazione dei Residui		Accertamenti	Maggiori o Minori Entrate	
	R	C		Riscossioni	Residui da riportare	Residui (C)	Residui (D = B + C)			
				Competenza (F)	Competenza (G)		Competenza (H)		Competenza (I = G + H)	
	T			Totale (M)	Totale (N)		Residui al 31/12 (O = C + H)		Accertamenti al 31/12 (P = D + I)	
Avanzo di Amministrazione		500.000,00							500.000,00	
di cui:										
Avanzo di Amministrazione - Fondi Vincolati		0,00							0,00	
Avanzo di Amministrazione - Finanziamento Investimenti		500.000,00							500.000,00	
Avanzo di Amministrazione - Fondi di Ammortamento		0,00							0,00	
Avanzo di Amministrazione - Fondi non Vincolati		0,00							0,00	

ENTE D'AMBITO "CALORE IRPINO"

CONTO DEL BILANCIO ESERCIZIO 2012 - Parte I - Entrata

Descrizione <i>(con i dati della classificazione: Codice - Risorsa - Capitolo)</i>	Residui conservati e stanziamenti definitivi di bilancio		N. di riferimenti allo svolgimento	Conto del Tesoriere		Determinazione dei Residui		Accertamenti	Maggiori o Minori Entrate
	R	C		Riscossioni	Residui da riportare	Residui (D = B + C)	Competenza (I = G + H)		
	Totale (M)			Residui (B)	Residui (C)	Accertamenti al 31/12 (P = D + I)			
Titolo 1									
Entrate tributarie									
Riepilogo Titolo 1									
Entrate tributarie									
Categoria 1									
Imposte	R	0,00			0,00		0,00	0,00	0,00
	C	0,00			0,00		0,00	0,00	0,00
	T	0,00			0,00		0,00	0,00	0,00
Categoria 2	R	0,00			0,00		0,00	0,00	0,00
Tasse	C	0,00			0,00		0,00	0,00	0,00
	T	0,00			0,00		0,00	0,00	0,00
Categoria 3	R	0,00			0,00		0,00	0,00	0,00
Tributi speciali ed altre entrate tributarie proprie	C	0,00			0,00		0,00	0,00	0,00
	T	0,00			0,00		0,00	0,00	0,00
Totale Titolo 1	R	0,00			0,00		0,00	0,00	0,00
Entrate tributarie	C	0,00			0,00		0,00	0,00	0,00
	T	0,00			0,00		0,00	0,00	0,00

ENTE D'AMBITO "CALORE IRPINO"

CONTO DEL BILANCIO ESERCIZIO 2012 - Parte I - Entrata

Descrizione <i>(con i dati della classificazione: Codice - Risorsa - Capitolo)</i>	Residui conservati e stanziamenti definitivi di bilancio			N. di riferime nto allo svolgimento ento	Conto del Tesoriere			Determinazione dei Residui		Accertamenti	Maggiori o Minori Entrate (E=D-A) / (E=A-D)* (L = I - F) (L = F - I)
	R	C	T		Riscossioni	Residui (B)	Competenza (G)	Residui da riportare	Residui (D = B + C)		
	Residui (A)				Residui (C)			Competenza (H)	Competenza (I = G + H)		
	Competenza (F)				Residui al 31/12 (O = C + H)			Accertamenti al 31/12 (P = D + I)			
Totale (M)											
TITOLO 2											
Entrate derivanti da contributi e trasferimenti correnti del lo Stato, della regione e di altri enti, anche per Funz. Del.											
Categoria 5											
Contributi e trasferimenti correnti da altri enti del settor e pubblico											
2 05 0141	760.353,92				208.388,64		551.965,28		760.353,92		0,00
CONTRIBUTI E TRASFERIMENTI DA COMUNI ED UNIONI DI COMUNI	775.456,91				383.742,53		391.714,38		775.456,91		0,00
	1.535.810,83				592.131,17		943.679,66		1.535.810,83		0,00
Totale Categoria 5	760.353,92				208.388,64		551.965,28		760.353,92		0,00
Contributi e trasferimenti correnti da altri enti del settor e pubblico	775.456,91				383.742,53		391.714,38		775.456,91		0,00
	1.535.810,83				592.131,17		943.679,66		1.535.810,83		0,00
Riepilogo Titolo 2											
Entrate derivanti da contributi e trasferimenti correnti del lo Stato, della regione e di altri enti, anche per Funz. Del.											
Categoria 1											
Contributi e trasferimenti correnti dallo Stato	0,00				0,00		0,00		0,00		0,00
	0,00				0,00		0,00		0,00		0,00
	0,00				0,00		0,00		0,00		0,00
Categoria 2											
Contributi e trasferimenti correnti dalla Regione	0,00				0,00		0,00		0,00		0,00
	0,00				0,00		0,00		0,00		0,00
	0,00				0,00		0,00		0,00		0,00
Categoria 3											
Contributi e trasferimenti dalla Regione per Funzioni Delegate	0,00				0,00		0,00		0,00		0,00
	0,00				0,00		0,00		0,00		0,00
	0,00				0,00		0,00		0,00		0,00
Categoria 4											
Contributi e trasferimenti da parte di organismi comunitari ed internazionali	0,00				0,00		0,00		0,00		0,00
	0,00				0,00		0,00		0,00		0,00
	0,00				0,00		0,00		0,00		0,00
Categoria 5											
Contributi e trasferimenti correnti da altri enti del settor e pubblico	760.353,92				208.388,64		551.965,28		760.353,92		0,00
	775.456,91				383.742,53		391.714,38		775.456,91		0,00
	1.535.810,83				592.131,17		943.679,66		1.535.810,83		0,00

ENTE D'AMBITO "CALORE IRPINO"

CONTO DEL BILANCIO ESERCIZIO 2012 - Parte I - Entrata

Descrizione	Residui conservati e Stanziamenti definitivi di bilancio		N. di riferimenti allo svolgimento	Conto del Tesoriere		Determinazione dei Residui		Accertamenti	Maggiori o Minori Entrate
	R	C		Riscossioni	Residui da riportare	Residui (D = B + C)	Residui (E = D - A) / (E = A - D)*		
<i>(con i dati della classificazione: Codice - Risorsa - Capitolo)</i>		Residui (A)		Residui (B)		Residui (C)			
		Competenza (F)		Competenza (G)		Competenza (H)		Competenza (I = G + H)	(L = I - F) (L = F - I)
	T	Totale (M)		Totale (N)		Residui al 31/12 (O = C + H)		Accertamenti al 31/12 (P = D + I)	
Totale Titolo 2	R	760.353,92		208.388,64		551.965,28		760.353,92	0,00
Entrate derivanti da contributi e trasferimenti correnti del lo Stato, della regione e di altri enti, anche per Funz.Del.	C	775.456,91		383.742,53		391.714,38		775.456,91	0,00
	T	1.535.810,83		592.131,17		943.679,66		1.535.810,83	

ENTE D'AMBITO "CALORE IRPINO"

CONTO DEL BILANCIO ESERCIZIO 2012 - Parte I - Entrata

Descrizione <i>(con i dati della classificazione: Codice - Risorsa - Capitolo)</i>	Residui conservati e Stanziamenti definitivi di bilancio			N. di riferimenti allo svolgimento	Conto del Tesoriere			Determinazione dei Residui		Accertamenti		Maggiori o Minori Entrate (E=D-A) / (E=A-D)* (L = I - F) (L = F - I)
	R	C	T		Riscossioni		Residui da riportare	Residui (D = B + C)	Competenza (I = G + H)	Accertamenti al 31/12 (P = D + I)		
	Residui (A)				Residui (B)	Competenza (G)					Residui (C)	
	Competenza (F)				Totale (M)			Residui al 31/12 (O = C + H)			Accertamenti al 31/12 (P = D + I)	
Titolo 3												
Entrate extratributarie												
Categoria 3												
Interessi su anticipazioni e crediti												
3 03 0282	R	4.100,95				823,14	50,00			873,14		3.227,81
INTERESSI SU ANTICIPAZIONI E CREDITI DA ALTRI ENTI DEL SETTORE PUBBLICO	C	5.000,00				363,64	4.636,36			5.000,00		0,00
	T	9.100,95				1.186,78	4.686,36			5.873,14		
Totale Categoria 3	R	4.100,95				823,14	50,00			873,14		3.227,81
Interessi su anticipazioni e crediti	C	5.000,00				363,64	4.636,36			5.000,00		0,00
	T	9.100,95				1.186,78	4.686,36			5.873,14		
Categoria 5												
Proventi diversi												
3 05 0283	R	2.000,00				1.450,48	549,52			2.000,00		0,00
DIRITTI PER RILASCIO AUTORIZZAZIONI ALLO SCARICO	C	111.011,49				56.278,00	50.011,49			106.289,49		4.722,00
	T	113.011,49				57.728,48	50.561,01			108.289,49		
3 05 0312	R	19.920,00				0,00	19.920,00			19.920,00		0,00
RIMBORSO QUOTA SPESE PER SERVIZI ASSOCIATI	C	0,00				0,00	0,00			0,00		0,00
	T	19.920,00				0,00	19.920,00			19.920,00		
Totale Categoria 5	R	21.920,00				1.450,48	20.469,52			21.920,00		0,00
Proventi diversi	C	111.011,49				56.278,00	50.011,49			106.289,49		4.722,00
	T	132.931,49				57.728,48	70.481,01			128.209,49		
Riepilogo Titolo 3												
Entrate extratributarie												
Categoria 1												
Proventi dei servizi pubblici	R	0,00				0,00	0,00			0,00		0,00
	C	0,00				0,00	0,00			0,00		0,00
	T	0,00				0,00	0,00			0,00		
Categoria 2												
Proventi dei beni dell'ente	R	0,00				0,00	0,00			0,00		0,00
	C	0,00				0,00	0,00			0,00		0,00
	T	0,00				0,00	0,00			0,00		

(*) Motivi del verificarsi dei minori residui attivi: Insussistenti (INS)

ENTE D'AMBITO "CALORE IRPINO"

CONTO DEL BILANCIO ESERCIZIO 2012 - Parte I - Entrata

Descrizione <i>(con i dati della classificazione: Codice - Risorsa - Capitolo)</i>	Residui conservati e Stanziamenti definitivi di bilancio		N. di riferimenti allo svolgimento	Conto del Tesoriere		Determinazione dei Residui		Accertamenti		Maggiori o Minori Entrate (E=D-A) / (E=A-D)* (L = I - F) (L = F - I)
	R	Residui (A)		Riscossioni	Residui (B)	Residui da riportare	Residui (C)	Residui (D = B + C)	Competenza (I = G + H)	
	C	Competenza (F)		Competenza (G)	Competenza (H)	Residui al 31/12 (O = C + H)	Accertamenti al 31/12 (P = D + I)			
T	Totale (M)	Totale (N)	Residui al 31/12 (O = C + H)							
Categoria 3										
Interessi su anticipazioni e crediti	R	4.100,95		823,14	50,00	873,14	50,00	873,14	3.227,81	
	C	5.000,00		363,64	4.636,36	5.000,00	4.636,36	5.000,00	0,00	
	T	9.100,95		1.186,78	4.686,36	5.873,14	4.686,36	5.873,14		
Categoria 4										
Utili netti delle aziende speciali e partecipate, dividendi di società*	R	0,00		0,00	0,00	0,00	0,00	0,00	0,00	
	C	0,00		0,00	0,00	0,00	0,00	0,00	0,00	
	T	0,00		0,00	0,00	0,00	0,00	0,00	0,00	
Categoria 5										
Proventi diversi	R	21.920,00		1.450,48	20.469,52	21.920,00	20.469,52	21.920,00	0,00	
	C	111.011,49		56.278,00	50.011,49	106.289,49	50.011,49	106.289,49	4.722,00	
	T	132.931,49		57.728,48	70.481,01	128.209,49	70.481,01	128.209,49		
Totale Titolo 3	R	26.020,95		2.273,62	20.519,52	22.793,14	20.519,52	22.793,14	3.227,81	
Entrate extratributarie	C	116.011,49		56.641,64	54.647,85	111.289,49	54.647,85	111.289,49	4.722,00	
	T	142.032,44		58.915,26	75.167,37	134.082,63	75.167,37	134.082,63		

ENTE D'AMBITO "CALORE IRPINO"

CONTO DEL BILANCIO ESERCIZIO 2012 - Parte I - Entrata

Descrizione <i>(con i dati della classificazione: Codice - Risorsa - Capitolo)</i>	Residui conservati e stanziamenti definitivi di bilancio		N. di riferimento allo svolgimento	Conto del Tesoriere		Determinazione dei Residui		Accertamenti		Maggiori o Minori Entrate (L = I - F) (L = F - I)
	Residui (A)			Riscossioni		Residui da riportare		Residui (D = B + C)		
	Competenza (F)			Residui (B)		Competenza (H)		Competenza (I = G + H)		
	Totale (M)			Totale (N)		Residui al 31/12 (O = C + H)		Accertamenti al 31/12 (P = D + I)		
Titolo 4										
Entrate derivanti da alienazioni, da trasferimenti di capitale e da riscossioni di crediti										
Categoria 3										
Trasferimenti di capitale dalla Regione										
4 03 0450	R	3.069.438,74		0,00	3.069.438,74		3.069.438,74	3.069.438,74	3.069.438,74	0,00
TRASFERIMENTI DALLA REGIONE PER IL FINANZIAMENTO DI SPESE DI INVESTIMENTO	C	0,00		0,00	0,00		0,00	0,00	0,00	0,00
	T	3.069.438,74		0,00	3.069.438,74		3.069.438,74	3.069.438,74	3.069.438,74	0,00
Totale Categoria 3	R	3.069.438,74		0,00	3.069.438,74		3.069.438,74	3.069.438,74	3.069.438,74	0,00
Trasferimenti di capitale dalla Regione	C	0,00		0,00	0,00		0,00	0,00	0,00	0,00
	T	3.069.438,74		0,00	3.069.438,74		3.069.438,74	3.069.438,74	3.069.438,74	0,00
Riepilogo Titolo 4										
Entrate derivanti da alienazioni, da trasferimenti di capitale e da riscossioni di crediti										
Categoria 1										
Alienazione di beni patrimoniali	R	0,00		0,00	0,00		0,00	0,00	0,00	0,00
	C	0,00		0,00	0,00		0,00	0,00	0,00	0,00
	T	0,00		0,00	0,00		0,00	0,00	0,00	0,00
Categoria 2										
Trasferimenti di capitale dallo Stato	R	0,00		0,00	0,00		0,00	0,00	0,00	0,00
	C	0,00		0,00	0,00		0,00	0,00	0,00	0,00
	T	0,00		0,00	0,00		0,00	0,00	0,00	0,00
Categoria 3										
Trasferimenti di capitale dalla Regione	R	3.069.438,74		0,00	3.069.438,74		3.069.438,74	3.069.438,74	3.069.438,74	0,00
	C	0,00		0,00	0,00		0,00	0,00	0,00	0,00
	T	3.069.438,74		0,00	3.069.438,74		3.069.438,74	3.069.438,74	3.069.438,74	0,00
Categoria 4										
Trasferimenti di capitale di altri enti del settore pubblico	R	0,00		0,00	0,00		0,00	0,00	0,00	0,00
	C	0,00		0,00	0,00		0,00	0,00	0,00	0,00
	T	0,00		0,00	0,00		0,00	0,00	0,00	0,00
Categoria 5										
Trasferimenti di capitale di altri soggetti	R	0,00		0,00	0,00		0,00	0,00	0,00	0,00
	C	0,00		0,00	0,00		0,00	0,00	0,00	0,00
	T	0,00		0,00	0,00		0,00	0,00	0,00	0,00

ENTE D'AMBITO "CALORE IRPINO"

CONTO DEL BILANCIO ESERCIZIO 2012 - Parte I - Entrata

Descrizione	Residui conservati e stanziamenti definitivi di bilancio		N. di riferimenti allo svolgimento	Conto del Tesoriere		Determinazione dei Residui		Accertamenti	Maggiori o Minori Entrate
	R	C		Riscossioni	Residui da riportare	Residui (D = B + C)	Competenza (I = G + H)		
	Totale (M)			Residui (B)	Residui (C)	Accertamenti al 31/12 (P = D + I)			
<i>(con i dati della classificazione: Codice - Risorsa - Capitolo)</i>									
Categoria 6 Riscossione di crediti	R	0,00		0,00	0,00	0,00	0,00	0,00	0,00
	C	0,00		0,00	0,00	0,00	0,00	0,00	0,00
	T	0,00		0,00	0,00	0,00	0,00	0,00	0,00
Totale Titolo 4 Entrate derivanti da alienazioni, da trasferimenti di capita le e da riscossioni di crediti	R	3.069.438,74		3.069.438,74	3.069.438,74	3.069.438,74	3.069.438,74	3.069.438,74	0,00
	C	0,00		0,00	0,00	0,00	0,00	0,00	0,00
	T	3.069.438,74		3.069.438,74	3.069.438,74	3.069.438,74	3.069.438,74	3.069.438,74	0,00

ENTE D'AMBITO "CALORE IRPINO"

CONTO DEL BILANCIO ESERCIZIO 2012 - Parte I - Entrata

Descrizione <i>(con i dati della classificazione: Codice - Risorsa - Capitolo)</i>	Residui conservati e stanziamenti definitivi di bilancio		N. di riferimenti allo svolgimento	Conto del Tesoriere		Determinazione dei Residui		Accertamenti		Maggiori o Minori Entrate (E=D-A) / (E=A-D)* (L = I - F) (L = F - I)
	R	Residui (A)		Riscossioni	Residui da riportare	Residui (D = B + C)	Residui (C)	Competenza (H)	Competenza (I = G + H)	
	C	Competenza (F)		Competenza (G)	Residui al 31/12 (O = C + H)	Totale (N)	Residui al 31/12 (O = C + H)	Accertamenti al 31/12 (P = D + I)	Accertamenti al 31/12 (P = D + I)	
	T	Totale (M)		Totale (N)	Residui al 31/12 (O = C + H)	Totale (N)	Residui al 31/12 (O = C + H)	Accertamenti al 31/12 (P = D + I)	Accertamenti al 31/12 (P = D + I)	
Titolo 5										
Entrate derivanti da accensioni di prestiti										
Riepilogo Titolo 5										
Entrate derivanti da accensioni di prestiti										
Categoria 1	R	0,00			0,00		0,00		0,00	0,00
Anticipazioni di cassa	C	0,00			0,00		0,00		0,00	0,00
	T	0,00			0,00		0,00		0,00	0,00
Categoria 2	R	0,00			0,00		0,00		0,00	0,00
Finanziamenti a breve termine	C	0,00			0,00		0,00		0,00	0,00
	T	0,00			0,00		0,00		0,00	0,00
Categoria 3	R	0,00			0,00		0,00		0,00	0,00
Assunzione di mutui e prestiti	C	0,00			0,00		0,00		0,00	0,00
	T	0,00			0,00		0,00		0,00	0,00
Categoria 4	R	0,00			0,00		0,00		0,00	0,00
Emissione di prestiti obbligazionari	C	0,00			0,00		0,00		0,00	0,00
	T	0,00			0,00		0,00		0,00	0,00
Totale Titolo 5	R	0,00			0,00		0,00		0,00	0,00
Entrate derivanti da accensioni di prestiti	C	0,00			0,00		0,00		0,00	0,00
	T	0,00			0,00		0,00		0,00	0,00

ENTE D'AMBITO "CALORE IRPINO"

CONTO DEL BILANCIO ESERCIZIO 2012 - Parte I - Entrata

Descrizione <i>(con i dati della classificazione: Codice - Risorsa - Capitolo)</i>	Residui conservati e stanziamenti definitivi di bilancio		N. di riferimenti allo svolgimento	Conto del Tesoriere		Determinazione dei Residui		Accertamenti		Maggiori o Minori Entrate (L = I - F) (L = F - I)
						Residui da riportare		Residui (D = B + C)		
	Residui (A)			Residui (B)		Residui (C)		Competenza (I = G + H)		
	Competenza (F)			Competenza (G)		Competenza (H)		Accertamenti al 31/12 (P = D + I)		
	Totale (M)			Totale (N)		Residui al 31/12 (O = C + H)				
Titolo 6										
Entrate da servizi per conto di terzi										
6 01 0000	R	0,00			0,00		0,00		0,00	0,00
Ritenute previdenziali ed assistenziali al personale	C	34.000,00			25.355,25		0,00		25.355,25	8.644,75
	T	34.000,00			25.355,25		0,00		25.355,25	
6 02 0000	R	0,00			0,00		0,00		0,00	0,00
Ritenute erariali	C	150.000,00			65.724,65		0,00		65.724,65	84.275,35
	T	150.000,00			65.724,65		0,00		65.724,65	
6 03 0000	R	0,00			0,00		0,00		0,00	0,00
Altre ritenute al personale per conto di terzi	C	2.000,00			128,95		0,00		128,95	1.871,05
	T	2.000,00			128,95		0,00		128,95	
6 04 0000	R	0,00			0,00		0,00		0,00	0,00
Depositi cauzionali	C	20.000,00			0,00		0,00		0,00	20.000,00
	T	20.000,00			0,00		0,00		0,00	
6 05 0000	R	0,00			0,00		0,00		0,00	0,00
Rimborso spese per servizi per conto di terzi	C	10.000,00			0,00		0,00		0,00	10.000,00
	T	10.000,00			0,00		0,00		0,00	
6 06 0000	R	0,00			0,00		0,00		0,00	0,00
Rimborso di anticipazione di fondi per il servizio economato	C	6.000,00			6.000,00		0,00		6.000,00	0,00
	T	6.000,00			6.000,00		0,00		6.000,00	
Totale Titolo 6	R	0,00			0,00		0,00		0,00	0,00
Entrate da servizi per conto di terzi	C	222.000,00			97.208,85		0,00		97.208,85	124.791,15
	T	222.000,00			97.208,85		0,00		97.208,85	

ENTE D'AMBITO "CALORE IRPINO"

CONTO DEL BILANCIO ESERCIZIO 2012 - Parte I - Entrata

Descrizione <i>(con i dati della classificazione: Codice - Risorsa - Capitolo)</i>	Residui conservati e Stanziamenti definitivi di bilancio		N. di riferimento allo svolgimento	Conto del Tesoriere		Determinazione dei Residui		Accertamenti		Maggiori o Minori Entrate $(E=D-A) / (E=A-D)^*$ $(L = I - F)$ $(L = F - I)$
	R	C		Riscossioni	Residui da riportare	Residui (D = B + C)	Competenza (I = G + H)	Accertamenti al 31/12 (P = D + I)		
	Residui (A)			Residui (B)	Residui (C)	Residui al 31/12 (O = C + H)				
	Competenza (F)			Competenza (G)		Competenza (H)				
T	Totale (M)		Totale (N)							
Riepilogo dei Titoli										
Titolo 1 Entrate tributarie	R	0,00		0,00	0,00	0,00	0,00	0,00	0,00	0,00
	C	0,00		0,00	0,00	0,00	0,00	0,00	0,00	0,00
	T	0,00		0,00	0,00	0,00	0,00	0,00	0,00	0,00
Titolo 2 Entrate derivanti da contributi e trasferimenti correnti del lo Stato, della regione e di altri enti, anche per Funz. Del.	R	760.353,92		208.388,64	551.965,28	551.965,28	760.353,92	760.353,92	0,00	0,00
	C	775.456,91		383.742,53	391.714,38	391.714,38	775.456,91	775.456,91	0,00	0,00
	T	1.535.810,83		592.131,17	943.679,66	943.679,66	1.535.810,83	1.535.810,83	0,00	0,00
Titolo 3 Entrate extratributarie	R	26.020,95		2.273,62	20.519,52	20.519,52	22.793,14	22.793,14	3.227,81	3.227,81
	C	116.011,49		56.641,64	54.647,85	54.647,85	111.289,49	111.289,49	4.722,00	4.722,00
	T	142.032,44		58.915,26	75.167,37	75.167,37	134.082,63	134.082,63	0,00	0,00
Titolo 4 Entrate derivanti da alienazioni, da trasferimenti di capitale e da riscossioni di crediti	R	3.069.438,74		0,00	3.069.438,74	3.069.438,74	3.069.438,74	3.069.438,74	0,00	0,00
	C	0,00		0,00	0,00	0,00	0,00	0,00	0,00	0,00
	T	3.069.438,74		0,00	3.069.438,74	3.069.438,74	3.069.438,74	3.069.438,74	0,00	0,00
Titolo 5 Entrate derivanti da accensioni di prestiti	R	0,00		0,00	0,00	0,00	0,00	0,00	0,00	0,00
	C	0,00		0,00	0,00	0,00	0,00	0,00	0,00	0,00
	T	0,00		0,00	0,00	0,00	0,00	0,00	0,00	0,00
Titolo 6 Entrate da servizi per conto di terzi	R	0,00		0,00	0,00	0,00	0,00	0,00	0,00	0,00
	C	222.000,00		97.208,85	0,00	0,00	97.208,85	97.208,85	124.791,15	124.791,15
	T	222.000,00		97.208,85	0,00	0,00	97.208,85	97.208,85	0,00	0,00
Totale Entrata	R	3.855.813,61		210.662,26	3.641.923,54	3.641.923,54	3.852.585,80	3.852.585,80	3.227,81	3.227,81
	C	1.113.468,40		537.593,02	446.362,23	446.362,23	983.955,25	983.955,25	629.513,15	629.513,15
	T	4.969.282,01		748.255,28	4.088.285,77	4.088.285,77	4.836.541,05	4.836.541,05	500.000,00	500.000,00
Avanzo di Amministrazione		500.000,00								
Fondo Iniziale di Cassa		1.166.596,77								
TOTALE GENERALE DELL'ENTRATA	R	3.855.813,61		210.662,26	3.641.923,54	3.641.923,54	3.852.585,80	3.852.585,80	3.227,81	3.227,81
	C	1.613.468,40		537.593,02	446.362,23	446.362,23	983.955,25	983.955,25	629.513,15	629.513,15
	T	5.469.282,01		748.255,28	4.088.285,77	4.088.285,77	4.836.541,05	4.836.541,05	500.000,00	500.000,00

(*) Motivi del verificarsi dei minori residui attivi: Insussistenti (INS)



Conto del Bilancio
Anno 2012
Spese



ENTE D'AMBITO "CALORE IRPINO"

CONTO DEL BILANCIO

ESERCIZIO 2012

Parte II - Spesa

ENTE D'AMBITO "CALORE IRPINO"

CONTO DEL BILANCIO ESERCIZIO 2012 - Parte II - Spesa

Descrizione <i>(con i dati della classificazione: Codice e Numero - Capitolo)</i>	Residui conservati e stanziamenti definitivi di bilancio		N. di riferimenti allo svolgimento	Conto del Tesoriere		Determinazione dei Residui		Impegni		Minori Residui o Economie (E=A-D)* (L = F - I)
	R	C		Pagamenti	Residui (B)	Res. da riportare	Residui (C)	Residui (D = B + C)	Competenza (I = G + H)	
	Residui (A)			Competenza (G)		Competenza (H)		Impegni al 31/12 (P = D + I)		
	Totale (M)			Totale (N)		Residui al 31/12 (O = C + H)				
TITOLO 1										
Spese correnti										
Funzione 01										
Funzioni generali di amministrazione, di gestione e di controllo										
Servizio 01										
Organi istituzionali, partecipazione e decentramento										
1 01 01 01	R	4.275,69		953,59		880,00		1.833,59		2.442,10
Personale	C	137.100,50		81.689,46		45.453,26		127.142,72		9.957,78
	T	141.376,19		82.643,05		46.333,26		128.976,31		
1 01 01 02	R	23.053,60		1.531,12		21.000,00		22.531,12		522,48
Acquisto di beni di consumo e/o di materie prime	C	6.500,00		5.053,49		444,40		5.497,89		1.102,11
	T	29.653,60		6.584,61		21.444,40		28.029,01		
1 01 01 03	R	106.091,98		10.526,78		88.149,57		98.676,35		7.415,63
Prestazioni di servizi	C	125.716,26		56.080,19		44.663,51		100.743,70		24.972,56
	T	231.808,24		66.606,97		132.813,08		199.420,05		
1 01 01 04	R	79.480,00		6.531,15		72.948,85		79.480,00		0,00
Utilizzo di beni di terzi	C	12.000,00		0,00		12.000,00		12.000,00		0,00
	T	91.480,00		6.531,15		84.948,85		91.480,00		
1 01 01 05	R	7.000,00		650,00		6.000,00		6.650,00		350,00
Trasferimenti	C	10.000,00		3.791,00		6.000,00		9.791,00		209,00
	T	17.000,00		4.441,00		12.000,00		16.441,00		
1 01 01 07	R	6.109,58		0,00		6.109,58		6.109,58		0,00
Imposte e tasse	C	0,00		0,00		0,00		0,00		0,00
	T	6.109,58		0,00		6.109,58		6.109,58		
Totale Servizio 1	R	226.010,85		20.192,64		195.088,00		215.280,64		10.730,21
Organi istituzionali, partecipazione e decentramento	C	291.416,76		146.614,14		108.561,17		255.175,31		36.241,45
	T	517.427,61		166.806,78		303.649,17		470.455,95		
Servizio 02										
Segreteria generale, personale e organizzazione										

(*) Motivi del verificarsi dei minori residui passivi: Insussistenti (INS); Prescritti (PRE)

(**) Indicare la parte degli impegni che si riferisce a mere regolazioni contabili di spese correlate alle entrate (COR)

ENTE D'AMBITO "CALORE IRPINO"

CONTO DEL BILANCIO ESERCIZIO 2012 - Parte II - Spesa

Descrizione	Residui conservati e stanziamenti definitivi di bilancio		N. di riferimenti allo svolgimento	Conto del Tesoriere dei Residui		Determinazione dei Residui		Impegni		Minori Residui o Economie (E=A-D)* (L = F - I)
	Residui (A)			Pagamenti		Res. da riportare		Residui (D = B + C)		
	Competenza (F)			Residui (B)		Residui (C)		Competenza (I = G + H)		
	Totale (M)			Totale (N)		Residui al 31/12 (O = C + H)		Impegni al 31/12 (P = D + I)		
<i>(con i dati della classificazione: Codice e Numero - Capitolo)</i>										
1 01 02 01	R	3.783,70		0,00			3.783,70		3.783,70	0,00
Personale	C	116.960,67		92.002,59		600,00	600,00		92.602,59	24.358,08
	T	120.744,37		92.002,59		4.383,70	4.383,70		96.386,29	
1 01 02 03	R	54.781,35		30.956,58		23.639,12	23.639,12		54.595,70	185,65
Prestazioni di servizi	C	56.600,00		12.234,08		30.814,28	30.814,28		43.048,36	13.551,64
	T	111.381,35		43.190,66		54.453,40	54.453,40		97.644,06	
1 01 02 07	R	964,07		221,00		743,07	743,07		964,07	0,00
Imposte e tasse	C	8.996,57		7.968,09		600,00	600,00		8.568,09	428,48
	T	9.960,64		8.189,09		1.343,07	1.343,07		9.532,16	
Totale Servizio 2	R	59.529,12		31.177,58		28.165,89	28.165,89		59.343,47	185,65
Segreteria generale, personale e organizzazione	C	182.557,24		112.204,76		32.014,28	32.014,28		144.219,04	38.338,20
	T	242.086,36		143.382,34		60.180,17	60.180,17		203.562,51	
Servizio 03										
Gestione economica, finanziaria, programmazione, provveditor ato e controllo di gestione										
1 01 03 01	R	2.021,10		0,00		2.021,10	2.021,10		2.021,10	0,00
Personale	C	42.854,77		35.999,23		1.900,00	1.900,00		37.899,23	4.955,54
	T	44.875,87		35.999,23		3.921,10	3.921,10		39.920,33	
1 01 03 02	R	2.244,27		410,63		1.745,00	1.745,00		2.155,63	88,64
Acquisto di beni di consumo e/o di materie prime	C	8.000,00		291,85		2.000,00	2.000,00		2.291,85	5.708,15
	T	10.244,27		702,48		3.745,00	3.745,00		4.447,48	
1 01 03 03	R	7.203,00		5.105,49		1.000,00	1.000,00		6.105,49	1.097,51
Prestazioni di servizi	C	22.185,65		11.717,79		6.975,00	6.975,00		18.692,79	3.492,86
	T	29.388,65		16.823,28		7.975,00	7.975,00		24.798,28	
1 01 03 07	R	116,24		0,00		116,24	116,24		116,24	0,00
Imposte e tasse	C	3.681,09		3.152,46		350,00	350,00		3.502,46	178,63
	T	3.797,33		3.152,46		466,24	466,24		3.618,70	
1 01 03 08	R	2.662,40		0,00		2.000,00	2.000,00		2.000,00	662,40
Oneri straordinari della gestione corrente	C	3.000,00		0,00		2.000,00	2.000,00		2.000,00	1.000,00
	T	5.662,40		0,00		4.000,00	4.000,00		4.000,00	

(*) Motivi del verificarsi dei minori residui passivi: Insussistenti (INS); Prescritti (PRE)

(**) Indicare la parte degli impegni che si riferisce a mere regolazioni contabili di spese correlate alle entrate (COR)

ENTE D'AMBITO "CALORE IRPINO"

CONTO DEL BILANCIO ESERCIZIO 2012 - Parte II - Spesa

Descrizione <i>(con i dati della classificazione: Codice e Numero - Capitolo)</i>	Residui conservati e stanziamenti definitivi di bilancio		N. di riferimenti allo svolgimento	Conto del Tesoriere		Determinazione dei Residui		Impegni		Minori Residui o Economie (E=A-D)* (L = F - I)	
	R	C		Residui (A)	Pagamenti		Res. da riportare		Residui (D = B + C)		
				Competenza (F)	Residui (B)		Residui (C)		Competenza (I = G + H)		
	T	Totale (M)		Competenza (G)		Residui al 31/12 (O = C + H)		Impegni al 31/12 (P = D + I)			
Totale Servizio 3	R		14.247,01		5.516,12		6.882,34		12.398,46	1.848,55	
Gestione economica, finanziaria, programmazione, provveditorato e controllo di gestione	C		79.721,51		51.161,33		13.225,00		64.386,33	15.335,18	
	T		93.968,52		56.677,45		20.107,34		76.784,79		
Servizio 06	R		94.653,87		94.092,48		0,00		94.092,48	561,39	
Ufficio tecnico	C		158.814,97		136.676,99		0,00		136.676,99	22.137,98	
1 01 06 01 Personale	T		253.468,84		230.769,47		0,00		230.769,47		
1 01 06 02	R		5.232,33		3.102,51		1.806,88		4.909,39	322,94	
Acquisto di beni di consumo e/o di materie prime	C		44.856,00		5.583,27		31.576,61		37.159,88	7.696,12	
	T		50.088,33		8.685,78		33.383,49		42.069,27		
1 01 06 03	R		65.241,04		4.845,46		48.547,68		53.393,14	11.847,90	
Prestazioni di servizi	C		31.295,60		1.000,00		28.500,00		29.500,00	1.795,60	
	T		96.536,64		5.845,46		77.047,68		82.893,14		
1 01 06 07	R		0,00		0,00		0,00		0,00	0,00	
Imposte e tasse	C		16.189,33		13.461,55		2.000,00		15.461,55	727,78	
	T		16.189,33		13.461,55		2.000,00		15.461,55		
Totale Servizio 6	R		165.127,24		102.040,45		50.354,56		152.395,01	12.732,23	
Ufficio tecnico	C		251.155,90		156.721,81		62.076,61		218.798,42	32.357,48	
	T		416.283,14		258.762,26		112.431,17		371.193,43		
Servizio 08	R		0,00		0,00		0,00		0,00	0,00	
Altri servizi generali	C		0,00		0,00		0,00		0,00	0,00	
1 01 08 11 Fondo di riserva	T		5.000,00		0,00		0,00		0,00	5.000,00	
	T		5.000,00		0,00		0,00		0,00		
Totale Servizio 8	R		0,00		0,00		0,00		0,00	0,00	
Altri servizi generali	C		5.000,00		0,00		0,00		0,00	5.000,00	
	T		5.000,00		0,00		0,00		0,00		

(*) Motivi del verificarsi dei minori residui passivi: Insussistenti (INS); Prescritti (PRE)

(**) Indicare la parte degli impegni che si riferisce a mere regolazioni contabili di spese correlate alle entrate (COR)

ENTE D'AMBITO "CALORE IRPINO"

CONTO DEL BILANCIO ESERCIZIO 2012 - Parte II - Spesa

Descrizione <i>(con i dati della classificazione: Codice e Numero - Capitolo)</i>	Residui conservati e Stanziamenti definitivi di bilancio			N. di riferimenti allo svolgimento	Conto del Tesoriere			Determinazione dei Residui		Impegni		Minori Residui o Economie (E=A-D)* (L = F - I)
	Residui (A) Competenza (F) Totale (M)				Pagamenti Residui (B) Competenza (G) Totale (N)			Res. da riportare Residui (C) Competenza (H) Residui al 31/12 (O = C + H)		Residui (D = B + C) Competenza (I = G + H) Impegni al 31/12 (P = D + I)		
	R	C	T		R	C	T	R	C	T		
Totale Funzione 1												
Funzioni generali di amministrazione, di gestione e di controllo	R	464.914,22				158.926,79		280.490,79		439.417,58		25.496,64
	C	809.851,41				466.702,04		215.877,06		682.579,10		127.272,31
	T	1.274.765,63				625.628,83		496.367,85		1.121.996,68		
Riepilogo Titolo 1												
Spese correnti												
Funzione 1	R	464.914,22				158.926,79		280.490,79		439.417,58		25.496,64
Funzioni generali di amministrazione, di gestione e di controllo	C	809.851,41				466.702,04		215.877,06		682.579,10		127.272,31
	T	1.274.765,63				625.628,83		496.367,85		1.121.996,68		
Funzione 2	R	0,00				0,00		0,00		0,00		0,00
Funzioni relative alla giustizia	C	0,00				0,00		0,00		0,00		0,00
	T	0,00				0,00		0,00		0,00		0,00
Funzione 3	R	0,00				0,00		0,00		0,00		0,00
Funzioni di polizia locale	C	0,00				0,00		0,00		0,00		0,00
	T	0,00				0,00		0,00		0,00		0,00
Funzione 4	R	0,00				0,00		0,00		0,00		0,00
Funzioni di istruzione pubblica	C	0,00				0,00		0,00		0,00		0,00
	T	0,00				0,00		0,00		0,00		0,00
Funzione 5	R	0,00				0,00		0,00		0,00		0,00
Funzioni relative alla cultura ed ai beni culturali	C	0,00				0,00		0,00		0,00		0,00
	T	0,00				0,00		0,00		0,00		0,00
Funzione 6	R	0,00				0,00		0,00		0,00		0,00
Funzioni nel settore sportivo e ricreativo	C	0,00				0,00		0,00		0,00		0,00
	T	0,00				0,00		0,00		0,00		0,00
Funzione 7	R	0,00				0,00		0,00		0,00		0,00
Funzioni nel campo turistico	C	0,00				0,00		0,00		0,00		0,00
	T	0,00				0,00		0,00		0,00		0,00
Funzione 8	R	0,00				0,00		0,00		0,00		0,00
Funzioni nel campo della viabilità e dei trasporti	C	0,00				0,00		0,00		0,00		0,00
	T	0,00				0,00		0,00		0,00		0,00
Funzione 9	R	0,00				0,00		0,00		0,00		0,00
Funzioni riguardanti la gestione del territorio e dell'ambiente	C	0,00				0,00		0,00		0,00		0,00
	T	0,00				0,00		0,00		0,00		0,00

(*) Motivi del verificarsi dei minori residui passivi: Insussistenti (INS); Prescritti (PRE)

(**) Indicare la parte degli impegni che si riferisce a mere regolazioni contabili di spese correlate alle entrate (COR)

ENTE D'AMBITO "CALORE IRPINO"

CONTO DEL BILANCIO ESERCIZIO 2012 - Parte II - Spesa

Descrizione <i>(con i dati della classificazione: Codice e Numero - Capitolo)</i>	Residui conservati e Stanziamenti definitivi di bilancio		N. di riferimenti allo svolgimento	Conto del Tesoriere dei Residui		Determinazione dei Residui		Impegni	Minori Residui o Economie	
	R	C		Pagamenti	Res. da riportare	Residui (D = B + C)	Competenza (I = G + H)			
	Residui (A)			Residui (B)		Residui (C)				
	Competenza (F)			Competenza (G)		Competenza (H)				
T	Totale (M)	Totale (N)		Residui al 31/12 (O = C + H)		Impegni al 31/12 (P = D + I)				
Funzione 10	R	0,00					0,00	0,00	0,00	
Funzioni nel settore sociale	C	0,00					0,00	0,00	0,00	
	T	0,00					0,00	0,00	0,00	
Funzione 11	R	0,00					0,00	0,00	0,00	
Funzioni nel campo dello sviluppo economico	C	0,00					0,00	0,00	0,00	
	T	0,00					0,00	0,00	0,00	
Funzione 12	R	0,00					0,00	0,00	0,00	
Funzioni relative a servizi produttivi	C	0,00					0,00	0,00	0,00	
	T	0,00					0,00	0,00	0,00	
Totale Titolo 1	R	464.914,22			158.926,79		280.490,79	439.417,58	25.496,64	
Spese correnti	C	809.851,41			466.702,04		215.877,06	682.579,10	127.272,31	
	T	1.274.765,63			625.628,83		496.367,85	1.121.996,68		

(*) Motivi del verificarsi dei minori residui passivi: Insussistenti (INS); Prescritti (PRE)

(**) Indicare la parte degli impegni che si riferisce a mere regolazioni contabili di spese correlate alle entrate (COR)

ENTE D'AMBITO "CALORE IRPINO"

CONTO DEL BILANCIO ESERCIZIO 2012 - Parte II - Spesa

Descrizione <i>(con i dati della classificazione: Codice e Numero - Capitolo)</i>	Residui conservati e stanziamenti definitivi di bilancio		N. di riferimento allo svolgimento	Conto del Tesoriere		Determinazione dei Residui		Impegni		Minori Residui o Economie (E=A-D)* (L = F - I)
	R	Residui (A)		Pagamenti	Residui (B)	Res. da riportare	Residui (C)	Residui (D = B + C)		
	C	Competenza (F)		Competenza (G)		Competenza (H)		Competenza (I = G + H)		
	T	Totale (M)		Totale (N)		Residui al 31/12 (O = C + H)		Impegni al 31/12 (P = D + I)		
Titolo 2										
Spese in conto capitale										
Funzione 01										
Funzioni generali di amministrazione, di gestione e di controllo										
Servizio 01										
Organi istituzionali, partecipazione e decentramento										
2 01 01 05	R	30.000,00		7.561,36		22.438,64		30.000,00		0,00
Acquisizione di beni mobili, macchine ed attrezzature tecniche scientifiche	C	0,00		0,00		0,00		0,00		0,00
	T	30.000,00		7.561,36		22.438,64		30.000,00		
Totale Servizio 1	R	30.000,00		7.561,36		22.438,64		30.000,00		0,00
Organi istituzionali, partecipazione e decentramento	C	0,00		0,00		0,00		0,00		0,00
	T	30.000,00		7.561,36		22.438,64		30.000,00		
Servizio 06										
Ufficio tecnico										
2 01 06 01	R	0,00		0,00		0,00		0,00		0,00
Acquisizione di beni immobili	C	581.616,99		0,00		10.000,00		10.000,00		571.616,99
	T	581.616,99		0,00		10.000,00		10.000,00		
2 01 06 06	R	159.135,66		76,86		159.058,80		159.135,66		0,00
Incarichi professionali esterni	C	0,00		0,00		0,00		0,00		0,00
	T	159.135,66		76,86		159.058,80		159.135,66		
Totale Servizio 6	R	159.135,66		76,86		159.058,80		159.135,66		0,00
Ufficio tecnico	C	581.616,99		0,00		10.000,00		10.000,00		571.616,99
	T	740.752,65		76,86		169.058,80		169.135,66		
Totale Funzione 1	R	189.135,66		7.638,22		181.497,44		189.135,66		0,00
Funzioni generali di amministrazione, di gestione e di controllo	C	581.616,99		0,00		10.000,00		10.000,00		571.616,99
	T	770.752,65		7.638,22		191.497,44		199.135,66		
Funzione 09										
Funzioni riguardanti la gestione del territorio e dell'ambiente										

(*) Motivi del verificarsi dei minori residui passivi: Insussistenti (INS); Prescritti (PRE)

(**) Indicare la parte degli impegni che si riferisce a mere regolazioni contabili di spese correlate alle entrate (COR)

ENTE D'AMBITO "CALORE IRPINO"

CONTO DEL BILANCIO ESERCIZIO 2012 - Parte II - Spesa

Descrizione <i>(con i dati della classificazione: Codice e Numero - Capitolo)</i>	Residui conservati e Stanziamenti definitivi di bilancio		N. di riferimenti allo svolgimento	Conto del Tesoriere		Determinazione dei Residui		Impegni		Minori Residui o Economie (E=A-D)* (L = F - I)		
	Residui (A)			Pagamenti		Res. da riportare		Residui (D = B + C)				
	Competenza (F)			Residui (B)		Residui (C)		Competenza (I = G + H)				
	Totale (M)			Competenza (G)		Competenza (H)		Impegni al 31/12 (P = D + I)				
R	C	T	R	C	T	R	C	T	R	C	T	
Servizio 04												
Servizio idrico integrato												
2 09 04 01												
Acquisizione di beni immobili												
	3.218.167,84				19.277,11	3.198.890,73	3.218.167,84		3.218.167,84			0,00
	0,00				0,00	0,00	0,00		0,00			0,00
	3.218.167,84				19.277,11	3.198.890,73	3.218.167,84		3.218.167,84			0,00
	338,56				0,00	338,56	338,56		338,56			0,00
	0,00				0,00	0,00	0,00		0,00			0,00
	338,56				0,00	338,56	338,56		338,56			0,00
Totale Servizio 4												
Servizio idrico integrato												
	3.218.506,40				19.277,11	3.199.229,29	3.218.506,40		3.218.506,40			0,00
	0,00				0,00	0,00	0,00		0,00			0,00
	3.218.506,40				19.277,11	3.199.229,29	3.218.506,40		3.218.506,40			0,00
Totale Funzione 9												
Funzioni riguardanti la gestione del territorio e dell'ambiente												
	3.218.506,40				19.277,11	3.199.229,29	3.218.506,40		3.218.506,40			0,00
	0,00				0,00	0,00	0,00		0,00			0,00
	3.218.506,40				19.277,11	3.199.229,29	3.218.506,40		3.218.506,40			0,00
Riepilogo Titolo 2												
Spese in conto capitale												
Funzione 1												
Funzioni generali di amministrazione, di gestione e di controllo												
	189.135,66				7.638,22	181.497,44	189.135,66		189.135,66			0,00
	581.616,99				0,00	10.000,00	10.000,00		10.000,00			571.616,99
	770.752,65				7.638,22	191.497,44	199.135,66		199.135,66			0,00
	0,00				0,00	0,00	0,00		0,00			0,00
	0,00				0,00	0,00	0,00		0,00			0,00
	0,00				0,00	0,00	0,00		0,00			0,00
Funzione 2												
Funzioni relative alla giustizia												
	0,00				0,00	0,00	0,00		0,00			0,00
	0,00				0,00	0,00	0,00		0,00			0,00
	0,00				0,00	0,00	0,00		0,00			0,00
Funzione 3												
Funzioni di polizia locale												
	0,00				0,00	0,00	0,00		0,00			0,00
	0,00				0,00	0,00	0,00		0,00			0,00
	0,00				0,00	0,00	0,00		0,00			0,00
Funzione 4												
Funzioni di istruzione pubblica												
	0,00				0,00	0,00	0,00		0,00			0,00
	0,00				0,00	0,00	0,00		0,00			0,00
	0,00				0,00	0,00	0,00		0,00			0,00

(*) Motivi del verificarsi dei minori residui passivi: Insussistenti (INS); Prescritti (PRE)

(**) Indicare la parte degli impegni che si riferisce a mere regolazioni contabili di spese correlate alle entrate (COR)

ENTE D'AMBITO "CALORE IRPINO"

CONTO DEL BILANCIO ESERCIZIO 2012 - Parte II - Spesa

Descrizione <i>(con i dati della classificazione: Codice e Numero - Capitolo)</i>	Residui conservati e stanziamenti definitivi di bilancio		N. di riferimenti allo svolgimento	Conto del Tesoriere		Determinazione dei Residui		Impegni	Minori Residui o Economie (E=A-D)* (L = F - I)
	R	C		Pagamenti	Res. da riportare	Residui (D = B + C) Competenza (I = G + H) Impegni al 31/12 (P = D + I)			
	Residui (A)	Competenza (F)		Residui (B)	Residui (C)				
	T	Totale (M)		Totale (N)	Residui al 31/12 (O = C + H)				
Funzione 5 Funzioni relative alla cultura ed ai beni culturali	R	0,00		0,00	0,00		0,00	0,00	0,00
	C	0,00		0,00	0,00		0,00	0,00	0,00
	T	0,00		0,00	0,00		0,00	0,00	0,00
Funzione 6 Funzioni nel settore sportivo e ricreativo	R	0,00		0,00	0,00		0,00	0,00	0,00
	C	0,00		0,00	0,00		0,00	0,00	0,00
	T	0,00		0,00	0,00		0,00	0,00	0,00
Funzione 7 Funzioni nel campo turistico	R	0,00		0,00	0,00		0,00	0,00	0,00
	C	0,00		0,00	0,00		0,00	0,00	0,00
	T	0,00		0,00	0,00		0,00	0,00	0,00
Funzione 8 Funzioni nel campo della viabilità e dei trasporti	R	0,00		0,00	0,00		0,00	0,00	0,00
	C	0,00		0,00	0,00		0,00	0,00	0,00
	T	0,00		0,00	0,00		0,00	0,00	0,00
Funzione 9 Funzioni riguardanti la gestione del territorio e dell'ambiente	R	3.218.506,40		19.277,11	3.199.229,29		3.218.506,40	3.218.506,40	0,00
	C	0,00		0,00	0,00		0,00	0,00	0,00
	T	3.218.506,40		19.277,11	3.199.229,29		3.218.506,40	3.218.506,40	0,00
Funzione 10 Funzioni nel settore sociale	R	0,00		0,00	0,00		0,00	0,00	0,00
	C	0,00		0,00	0,00		0,00	0,00	0,00
	T	0,00		0,00	0,00		0,00	0,00	0,00
Funzione 11 Funzioni nel campo dello sviluppo economico	R	0,00		0,00	0,00		0,00	0,00	0,00
	C	0,00		0,00	0,00		0,00	0,00	0,00
	T	0,00		0,00	0,00		0,00	0,00	0,00
Funzione 12 Funzioni relative a servizi produttivi	R	0,00		0,00	0,00		0,00	0,00	0,00
	C	0,00		0,00	0,00		0,00	0,00	0,00
	T	0,00		0,00	0,00		0,00	0,00	0,00
Totale Titolo 2	R	3.407.642,06		26.915,33	3.380.726,73		3.407.642,06	3.407.642,06	0,00
Spese in conto capitale	C	581.616,99		0,00	10.000,00		10.000,00	10.000,00	571.616,99
	T	3.989.259,05		26.915,33	3.390.726,73		3.417.642,06	3.417.642,06	

ENTE D'AMBITO "CALORE IRPINO"

CONTO DEL BILANCIO ESERCIZIO 2012 - Parte II - Spesa

Descrizione <i>(con i dati della classificazione: Codice e Numero - Capitolo)</i>	Residui conservati e stanziamenti definitivi di bilancio		N. di riferimenti allo svolgimento	Conto del Tesoriere dei Residui		Determinazione dei Residui		Impegni		Minori Residui o Economie (L = F - I)
	Residui (A)			Pagamenti		Res. da riportare		Residui (D = B + C)		
	Residui (A)	Competenza (F)		Residui (B)	Competenza (G)	Residui (C)	Competenza (H)	Competenza (I = G + H)		
	Totale (M)	Totale (N)		Residui al 31/12 (O = C + H)		Impegni al 31/12 (P = D + I)				
Titolo 4										
Spese per servizi per conto di terzi										
4 00 00 01	R	0,00		0,00			0,00	0,00	0,00	0,00
Ritenute previdenziali ed assistenziali al personale	C	34.000,00		25.355,25			0,00	25.355,25	25.355,25	8.644,75
	T	34.000,00		25.355,25			0,00	25.355,25	25.355,25	
4 00 00 02	R	0,00		0,00			0,00	0,00	0,00	0,00
Ritenute erariali	C	150.000,00		65.724,65			0,00	65.724,65	65.724,65	84.275,35
	T	150.000,00		65.724,65			0,00	65.724,65	65.724,65	
4 00 00 03	R	0,00		0,00			0,00	0,00	0,00	0,00
Altre ritenute al personale per conto di terzi	C	2.000,00		128,95			0,00	128,95	128,95	1.871,05
	T	2.000,00		128,95			0,00	128,95	128,95	
4 00 00 04	R	0,00		0,00			0,00	0,00	0,00	0,00
Depositi cauzionali	C	20.000,00		0,00			0,00	0,00	0,00	20.000,00
	T	20.000,00		0,00			0,00	0,00	0,00	
4 00 00 05	R	0,00		0,00			0,00	0,00	0,00	0,00
Rimborso spese per servizi per conto di terzi	C	10.000,00		0,00			0,00	0,00	0,00	10.000,00
	T	10.000,00		0,00			0,00	0,00	0,00	
4 00 00 06	R	0,00		0,00			0,00	0,00	0,00	0,00
Rimborso di anticipazione di fondi per il servizio economato	C	6.000,00		6.000,00			0,00	6.000,00	6.000,00	0,00
	T	6.000,00		6.000,00			0,00	6.000,00	6.000,00	0,00
Totale Titolo 4	R	0,00		0,00			0,00	0,00	0,00	0,00
Spese per servizi per conto di terzi	C	222.000,00		97.208,85			0,00	97.208,85	97.208,85	124.791,15
	T	222.000,00		97.208,85			0,00	97.208,85	97.208,85	

(*) Motivi del verificarsi dei minori residui passivi: Insussistenti (INS); Prescritti (PRE)

(**) Indicare la parte degli impegni che si riferisce a mere regolazioni contabili di spese correlate alle entrate (COR)

ENTE D'AMBITO "CALORE IRPINO"

CONTO DEL BILANCIO ESERCIZIO 2012 - Parte II - Spesa

Descrizione <i>(con i dati della classificazione: Codice e Numero - Capitolo)</i>	Residui conservati e Stanziamenti definitivi di bilancio		N. di riferimento allo svolgimento	Conto del Tesoriere		Determinazione dei Residui		Impegni		Minori Residui o Economie (E=A-D)* (L = F - I)
	R	C		Residui (A)	Residui (B)	Residui (C)	Residui (D = B + C)	Competenza (H)	Competenza (I = G + H)	
	T	Totale (M)		Totale (N)		Residui al 31/12 (O = C + H)				
Riepilogo dei Titoli										
Titolo 1	R		464.914,22	158.926,79		280.490,79		439.417,58		25.496,64
Spese correnti	C		809.851,41	466.702,04		215.877,06		682.579,10		127.272,31
	T		1.274.765,63	625.628,83		496.367,85		1.121.996,68		
Titolo 2	R		3.407.642,06	26.915,33		3.380.726,73		3.407.642,06		0,00
Spese in conto capitale	C		581.616,99	0,00		10.000,00		10.000,00		571.616,99
	T		3.989.259,05	26.915,33		3.390.726,73		3.417.642,06		
Titolo 3	R		0,00	0,00		0,00		0,00		0,00
Spese per rimborso di prestiti	C		0,00	0,00		0,00		0,00		0,00
	T		0,00	0,00		0,00		0,00		0,00
Titolo 4	R		0,00	0,00		0,00		0,00		0,00
Spese per servizi per conto di terzi	C		222.000,00	97.208,85		0,00		97.208,85		124.791,15
	T		222.000,00	97.208,85		0,00		97.208,85		
Totale Spesa	R		3.872.556,28	185.842,12		3.686.714,16		3.847.059,64		25.496,64
	C		1.613.468,40	563.910,89		225.877,06		789.787,95		823.680,45
	T		5.486.024,68	749.753,01		3.912.591,22		4.636.847,59		
Disavanzo di Amministrazione			0,00	0,00		0,00		0,00		0,00
TOTALE GENERALE DELLA SPESA	R		3.872.556,28	185.842,12		3.661.217,52		3.847.059,64		25.496,64
	C		1.613.468,40	563.910,89		225.877,06		789.787,95		823.680,45
	T		5.486.024,68	749.753,01		3.887.094,58		4.636.847,59		

Il Direttore Generale
Dott. Carlo Tedeschi

Il Responsabile del Servizio Finanziario

Dott. Giuseppe GIANNETTI

Il Commissario Straordinario

Prof. Giovanni COLUCCI



ENTE D'AMBITO "CALORE IRPINO"

QUADRO RIASSUNTIVO DELLA GESTIONE DI COMPETENZA

RISCOSSIONI.....	(+)	537.593,02
PAGAMENTI.....	(-)	563.910,89
DIFFERENZA.....		-26.317,87
RESIDUI ATTIVI.....	(+)	446.362,23
RESIDUI PASSIVI.....	(-)	225.877,06
DIFFERENZA.....		220.485,17
AVANZO (+) O DISAVANZO (-)		194.167,30
		=====
	--	
	- FONDI VINCOLATI	0,00
RISULTATO	- FONDI PER FINANZIAMENTO SPESE	
DI	IN CONTO CAPITALE	0,00
GESTIONE	- FONDI DI AMMORTAMENTO	0,00
	- FONDI NON VINCOLATI	194.167,30
	--	
		=====



ENTE D'AMBITO "CALORE IRPINO"

QUADRO RIASSUNTIVO DELLA GESTIONE FINANZIARIA

	GESTIONE		
	RESIDUI	COMPETENZA	TOTALE
Fondo di cassa al 1 Gennaio.....	=====	=====	1.166.596,77
RISCOSSIONI.....	210.662,26	537.593,02	748.255,28
PAGAMENTI.....	185.842,12	563.910,89	749.753,01
FONDO DI CASSA AL 31 DICEMBRE.....			1.165.099,04
PAGAMENTI per azioni esecutive non regolarizzate al 31 dicembre.....			0,00
DIFFERENZA.....			1.165.099,04
RESIDUI ATTIVI.....	3.641.923,54	446.362,23	4.088.285,77
RESIDUI PASSIVI.....	3.661.217,52	225.877,06	3.887.094,58
DIFFERENZA.....			201.191,19
		AVANZO (+) o DISAVANZO (-).....	1.366.290,23
		--	
	- Fondi vincolati		0,00
Risultato di amministrazione	- Fondi per finanziamento spese in conto capitale		0,00
	- Fondi di ammortamento		0,00
	- Fondi non vincolati		1.366.290,23
	--		

ENTE D'AMBITO "CALORE IRPINO". 11 31.12.2012

Il Direttore Generale
Dott. Carlo Tedeschi

Il Responsabile del Servizio Finanziario
Dott. Giuseppe GIANNETTI

Timbro
dell'ente



Il Commissario Straordinario
Prof. Giovanni COLUCCI

Giovanni Colucci



Conto del Patrimonio
Anno 2012



ENTE D'AMBITO "CALORE IRPINO"

Esercizio 2012

CONTO DEL PATRIMONIO ATTIVO

Pag. 3

	Importi Parziali	Consistenza Iniziale	Variazioni da C/Finanziario		Variazioni da Altre Cause		Consistenza Finale
			in +	in -	in +	in -	
a) Banche		0,00	0,00	0,00	0,00	0,00	0,00
b) Cassa Depositi e Prestiti		0,00	0,00	0,00	0,00	0,00	0,00
Totale		- 3.855.813,61	983.955,25	751.483,09	0,00	0,00	4.088.285,77
III) ATTIVITA' FINANZIARIE CHE NON COSTITUISCONO IMMOBILIZZI							
1) Titoli		0,00	0,00	0,00	0,00	0,00	0,00
Totale		0,00	0,00	0,00	0,00	0,00	0,00
IV) DISPONIBILITA' LIQUIDE							
1) Fondo di cassa		1.166.596,77	748.255,28	749.753,01	0,00	0,00	1.165.099,04
2) Depositi bancari		0,00	0,00	0,00	0,00	0,00	0,00
Totale		- 1.166.596,77	748.255,28	749.753,01	0,00	0,00	1.165.099,04
TOTALE ATTIVO CIRCOLANTE		- 5.022.410,38	1.732.210,53	1.501.236,10	0,00	0,00	5.253.384,81
C) RATEI E RISCONTI							
I) Ratei attivi		0,00	0,00	0,00	0,00	0,00	0,00
II) Risconti attivi		0,00	0,00	0,00	0,00	0,00	0,00
TOTALE RATEI E RISCONTI		0,00	0,00	0,00	0,00	0,00	0,00
TOTALE DELL'ATTIVO (A+B+C)		- 9.122.484,22	1.741.877,27	1.509.061,22	0,00	3.228,64	9.352.071,63
D) CONTI D'ORDINE							
OPERE DA REALIZZARE		3.407.642,06	10.000,00	26.915,33	0,00	0,00	3.390.726,73
BENI CONFERITI IN AZIENDE SPECIALI		0,00	0,00	0,00	0,00	0,00	0,00
BENI DI TERZI		0,00	0,00	0,00	0,00	0,00	0,00
TOTALE CONTI D'ORDINE		- 3.407.642,06	10.000,00	26.915,33	0,00	0,00	3.390.726,73

ENTE D'AMBITO "CALORE IRPINO"

Esercizio 2012

CONTO DEL PATRIMONIO PASSIVO

Pag. 4

	Importi Parziali	Consistenza Iniziale	Variazioni da C/Finanziario		Variazioni da Altre Cause		Consistenza Finale
			in +	in -	in +	in -	
A) PATRIMONIO NETTO							
I) Netto patrimoniale		1.211.929,57	0,00	0,00	223.207,49	0,00	1.435.137,06
II) Netto da beni demaniali		0,00	0,00	0,00	0,00	0,00	0,00
TOTALE PATRIMONIO NETTO		1.211.929,57	0,00	0,00	223.207,49	0,00	1.435.137,06
B) CONFERIMENTI							
I) Conferimenti da trasferimenti in c/capitale		7.445.640,43	0,00	25.073,71	0,00	0,00	7.420.566,72
II) Conferimenti da concessioni di edificare		0,00	0,00	0,00	0,00	0,00	0,00
TOTALE CONFERIMENTI		7.445.640,43	0,00	25.073,71	0,00	0,00	7.420.566,72
C) DEBITI							
I) Debiti di finanziamento		0,00	0,00	0,00	0,00	0,00	0,00
1) Per finanziamenti a breve termine		0,00	0,00	0,00	0,00	0,00	0,00
2) Per mutui e prestiti		0,00	0,00	0,00	0,00	0,00	0,00
3) Per prestiti obbligazionari		0,00	0,00	0,00	0,00	0,00	0,00
4) Per debiti pluriennali		0,00	0,00	0,00	0,00	0,00	0,00
II) Debiti di funzionamento		464.914,22	682.579,10	651.125,47	0,00	0,00	496.367,85
III) Debiti per I.V.A.		0,00	0,00	0,00	0,00	0,00	0,00
IV) Debiti per anticipazioni di cassa		0,00	0,00	0,00	0,00	0,00	0,00
V) Debiti per somme anticipate da terzi		0,00	97.208,85	97.208,85	0,00	0,00	0,00
VI) Debiti verso:							
1) Imprese controllate		0,00	0,00	0,00	0,00	0,00	0,00
2) Imprese collegate		0,00	0,00	0,00	0,00	0,00	0,00
3) Altri (aziende speciali, consorzi, istituzioni)		0,00	0,00	0,00	0,00	0,00	0,00
VII) Altri debiti		0,00	0,00	0,00	0,00	0,00	0,00
TOTALE DEBITI		464.914,22	779.787,95	748.334,32	0,00	0,00	496.367,85
D) RATEI E RISCONTI							
I) Ratei passivi		0,00	0,00	0,00	0,00	0,00	0,00
II) Risconti passivi		0,00	0,00	0,00	0,00	0,00	0,00
TOTALE RATEI E RISCONTI		0,00	0,00	0,00	0,00	0,00	0,00
TOTALE DEL PASSIVO (A+B+C+D)		9.122.484,22	779.787,95	773.408,03	223.207,49	0,00	9.352.071,63
CONTI D'ORDINE							

ENTE D'AMBITO "CALORE IRPINO"

Esercizio 2012

CONTO DEL PATRIMONIO PASSIVO

Pag. 5

Importi Parziali	Consistenza Iniziale	Variazioni da C/Finanziario		Variazioni da Altre Cause		Consistenza Finale
		in +	in -	in +	in -	
E) IMPEGNI OPERE DA REALIZZARE	3.407.642,06	10.000,00	26.915,33	0,00	0,00	3.390.726,73
F) CONFERIMENTI IN AZIENDE SPECIALI	0,00	0,00	0,00	0,00	0,00	0,00
G) BENI DI TERZI	0,00	0,00	0,00	0,00	0,00	0,00
TOTALE CONTI D'ORDINE	3.407.642,06	10.000,00	26.915,33	0,00	0,00	3.390.726,73

AVELLINO li, 31.12.2012


Il Direttore Generale
Dott. Carlo Tedeschi



Timbro
dell'ente



Il Commissario Straordinario
Prof. Giovanni COLUCCI



Il Responsabile del Servizio Finanziario

Dott. Giuseppe GIANNETTI





Conto Economico
Anno 2012



ENTE D'AMBITO "CALORE IRPINO"

Esercizio 2012

CONTO ECONOMICO

Pag. 1

	<i>Importi parziali</i>	<i>Importi totali</i>	<i>Importi complessivi</i>
A) PROVENTI DELLA GESTIONE			
01) Proventi tributari	0,00		
02) Proventi da trasferimenti	- 775.456,91		
03) Proventi da servizi pubblici	0,00		
04) Proventi da gestione patrimoniale	0,00		
05) Proventi diversi	106.289,49		
06) Proventi da concessioni di edificare	0,00		
07) Incrementi di immobilizzazioni per lavori interni	0,00		
08) Variazioni nelle rimanenze di prodotti in corso di lavorazione, etc. (+/-)	0,00		
Totale Proventi della gestione (A)		881.746,40	
B) COSTI DELLA GESTIONE			
09) Personale	- 394.321,53		
10) Acquisto di materie prime e/o beni di consumo	44.949,62		
11) Variazioni nelle rimanenze di materie prime e/o beni di consumo (+/-)	0,00		
12) Prestazioni di servizi	191.984,85		
13) Godimento beni di terzi	12.000,00		
14) Trasferimenti	9.791,00		
15) Imposte e tasse	27.532,10		
16) Quote d'ammortamento di esercizio	3.228,64		
Totale costi di gestione (B)		683.807,74	
RISULTATO DELLA GESTIONE (A-B)		197.938,66	
C) PROVENTI ED ONERI DA AZIENDE SPECIALI E PARTECIPATE			
17) Utili	0,00		
18) Interessi su capitale di dotazione	0,00		
19) Trasferimenti ad aziende speciali e partecipate	0,00		
Totale (C) (17+18-19)		0,00	
RISULTATO DELLA GESTIONE OPERATIVA (A-B+/-C)			197.938,66
D) PROVENTI ED ONERI FINANZIARI			
20) Interessi attivi	- 5.000,00		
21) Interessi passivi:	0,00		
P1) - su mutui e prestiti	0,00		
P2) - su obbligazioni	0,00		
P3) - su anticipazioni	0,00		
P4) - per altre cause	0,00		
Totale (D) (20-21)		5.000,00	
E) PROVENTI ED ONERI STRAORDINARI			
Proventi			
22) Insussistenze del passivo	- 25.496,64		
23) Sopravvenienze attive	0,00		
24) Plusvalenze patrimoniali	0,00		
Totale Proventi (e.1) (22+23+24)		25.496,64	
Oneri			
25) Insussistenze dell'attivo	- 3.227,81		

ENTE D'AMBITO "CALORE IRPINO"

Esercizio 2012

CONTO ECONOMICO

Pag. 2

26) Minusvalenze patrimoniali
27) Accantonamento per svalutazione crediti
28) Oneri straordinari
Totale oneri (e.2) (25+26+27+28)
Totale (E) (e.1 - e.2)
RISULTATO ECONOMICO DELL'ESERCIZIO
(A-B+/-C+/-D+/-E)

Importi parziali	Importi totali	Importi complessivi
0,00		
0,00		
2.000,00		
	5.227,81	
	20.268,83	
		223.207,49

AVELLINO li, 31.12.2012

Il Direttore Generale
Dott. Carlo Tedeschi

Il Responsabile del Servizio Finanziario
Dott. Giuseppe GIANNETTI

Il Commissario Straordinario
Prof. Giovanni COLUCCI

Timbro
dell'ente



A large, handwritten signature in black ink, which appears to be "Giovanni Colucci".